



**Anleitung zur „Eingabe Arzneimittelverwendung antibakteriell
wirksamer Substanzen“ in der Antibiotikadatenbank
gemäß § 56 Absatz 1 Satz 1 und Absatz 2 Satz 3
Tierarzneimittelgesetz als beauftragter Dritter**

Die Anleitung wurde mit den Hilfeseiten der HI-Tier erstellt.

Dezember 2023

Inhalt	Seite
Anmelden.....	3-4
Eingabe der Arzneimittel.....	5-8
Ändern der Daten.....	9
Stornieren Daten.....	10-11

Der behandelnde Tierarzt muss im Rahmen des Antibiotikaminimierungskonzeptes (ABM) und der Antibiotika-Verbrauchsmengenerfassung (ABV) den Antibiotikaeinsatz (Abgabe, Anwendung, Verschreibung) für alle Bestände von Rindern, Schweinen, Hühnern und Puten melden.

Sind Sie als Tierhalter von Ihrem Tierarzt als Dritter zur Meldung der Antibiotikadaten freigeschaltet worden, steht Ihnen diese Eingabemöglichkeit über Ihren eigenen HI-Tier-Zugang **ausschließlich** über das Meldeprogramm **HIT-V.3** zur Verfügung.

Hinweise: Verwenden Sie für die Mitteilung der Arzneimittel geeignete Browser (z. B. Google Chrome oder aktivieren Sie JavaScript), um auf alle Inhalte der Eingabemaske zugreifen zu können (z. B. Schnellauswahl, Packungs-ID).

Ein Video zur Eingabe der Arzneimittel finden Sie unter (hier: Meldeprogramm HIT-V1):
https://video.hi-tier.de/videos/HIT/TAM/TAMG_%C3%84nderungen_V2.mp4

Es besteht ebenfalls die Möglichkeit, Massenmeldungen per CSV zu übertragen.
 Informationen, Muster und Anleitungen zur Massenmeldung finden Sie unter (hier: Meldeprogramm HIT-V1):
https://www.bvl.bund.de/DE/Arbeitsbereiche/05_Tierarzneimittel/01_Aufgaben/05_AufgAntibiotikaResistenz/02_ErfassungVerbrauchsmengen/ErfassungVerbrauchsmengen_node.html

Informationen speziell für das Meldeprogramm HIT-V.3:
<https://www2.hi-tier.de/HitCom3/Hilfe/Massenmeldung/Load#Meldung>

Sie können sich zum Ende eines Halbjahres per E-Mail für die fälligen Mitteilungspflichten in der Antibiotikadatenbank erinnern lassen.
 Eine Anleitung zur Einrichtung des Services finden Sie unter: <https://www.lalf.de/tierzucht-futtermittel-veterinaerdienste/tierarzneimittelueberwachung/tierhalter/?L=0>



Anmelden

- Melden Sie sich in HI-Tier unter „**Login Meldeprogramm HIT V.3**“ mit Ihren Zugangsdaten an <https://www2.hi-tier.de/HitCom3/Home/Login?ReturnUrl=%2FHitCom3%2F>

HI-Tier

Herkunftssicherungs- und Informationssystem für Tiere

Details zu Meldepflichten und Informationen zu

- Rinder, ASP-Programme, Evidenz
- Schweine, Schaf/Ziegen, wichtige Änderungen ab 01.08.2023
- Heimtierausweis
- Tierarzneimittel, wichtige Änderungen ab 2023

Zugang zu den HIT-Meldeprogrammen V.1 und V.3

Login Meldeprogramm HIT V.1 (klassisch)

Programme zum Melden von Geburt, Bewegung, Tod, Schlachtung usw. nach Viehverkehrsverordnung sowie zum Anzeigen von Tier- und Bestandsdaten, die Adresse lautet <https://www.hi-tier.de/HitCom3/>

Info Beschreibung wohin direkt gesprungen werden kann

- Rinderhalter benötigen keinen speziellen Direkt-Einstieg, die benötigten Menüpunkte sollten im Hauptmenü zur Verfügung stehen
- Für Schweinehalter Einstieg hier direkt zum **Menü-Schweinedatenbank** mit Stichtag, Zugang/Übernahme
- Für Schaf- und Ziegenhalter Einstieg hier direkt zum **Menü-Schaf/Ziegendatenbank** mit Stichtag, Zugang/Übernahme
- Für Mastbetriebe Einstieg hier direkt ins **TAM-Menü** zum Melden von Tierarzneimittel / Antibiotika und Bestand (für mitteilungspflichtige Betriebe nach §58 AMG)
- Im **TAM-Menü** gibt es die neue Funktion **TAM-Übersicht** zur schnellen Bearbeitung, hier direkt zum Menü mit dieser Funktion

Zuständige Stellen

- **Regionalstellen** der Länder, zuständig für die **Meldungen der Tierhalter**, Ausgabe von **Ohrmarken** und **Tierpapieren** sowie Hilfestellung bei der Abwicklung der verschiedenen Meldepflichten
- **Adressdatenstellen** der Länder zur Vergabe von **Betriebsnummer** und **PIN** (Passwort) und Pflege der **Adressdaten** sowie Eintragung von **Betriebstypen** (wie Rinder- oder Schaf/Ziegenhaltung)
- **Zentrale Datenbank**

Fachliche Koordination: Dr. Kaja Kokott
Systementwicklung: Helmut Hartmann

Mail-Kontakt:
kaja.kokott@hi-tier.de
helmut.hartmann@hi-tier.de

Weitere Angebote

- **Entwicklung** Bereich für Software-Entwickler
- **HitTest** Meldeprogramm im Testbetrieb zum Spielen und Ausprobieren, neue Version **HIT V.3**, hier unter www.hi-tier.de/HitTest3/
- **Firmen-Kontakte** Informationen über Firmen die Software und Dienstleistungen im Umfeld des HI-Tier Meldesystems anbieten
- **Anleitungsvideos** Anleitungsvideos aus dem Bereich HIT und ZID

Sie befinden sich auf dem Webserver www4.hi-tier.de

- Wählen Sie nach dem Einloggen in die HI-Tier unter Menü „**Tierarzneimittel (TAM)...**“, um explizit in die Antibiotikadatenbank zu gelangen.

HI-Tier

Home Menü Rind TAM Favorit

HIT V.3 - Home - Inform

Fehlervorgänge und Hinweise

Achtung: Es liegen z.Zt. **1291 VVVO-Vorgänge** fehlerhafter oder zu prüfender Meldung
15.11.2023 10:00.

Zum Prüfen und Bearbeiten hier ins alte **VVVO-Vorgangsliste**.

Bei Fragen zu Fehlervorgängen und Hinweisen bitte an die **zuständige Stelle** Ihres Landes Regionalstelle...

Prüfung der Produktionsrichtung

Produktionsrichtung (Rind): aktuell
Stand 17.10.2023 21:41:36,
Angabe: Milchkuhhaltung

Korrektur ggf. hier ➔ [Ändern](#)



➤ Wählen Sie „[Arzneimittel Verwendung/ Tabelle](#)“.


Tierarzneimittel/Antibiotika-Datenbank für TAM-Regionalstelle und TAM-Verwaltung zur Eingabe von Daten für die Halter

➤ Der Bereich Antibiotika-Datenbank/Tierarzneimittel (TAM) befindet sich hier im neuen HIT V.3 erst im Aufbau. Sie finden nach wie vor alle Funktionen im alten HIT V.1 unter - [Tierarzneimittel \(TAM\) - Menü](#)

• TAM-Nutzungsart (Halter) / Übersicht	• TAM-Nutzungsart (Halter) / einzeln	• TAM-Nutzungsart (Halter) / Tabelle
• Tierhalter/arzt-Erklärung / Übersicht	• Tierhalter/arzt-Erklärung / einzeln	• Tierhalter/arzt-Erklärung / Tabelle
• TAM-Tierbestand / Übersicht	• TAM-Tierbestand / einzeln	• TAM-Tierbestand / Tabelle
• TAM-Tierbestandsveränderung / Übersicht	• TAM-Tierbestandsveränderung / einzeln	• TAM-Tierbestandsveränderung / Tabelle
• Arzneimittel Verwendung / Übersicht	• Arzneimittel Verwendung / einzeln	• Arzneimittel Verwendung / Tabelle
• Arzneimittel Nullmeldung / einzeln		
➤ TAM-Tierbestand / Vorschlag Rinder (in V.1)		
➤ TAM-Tierbestand / Vorschlag Schweine (in V.1)		
• Tierhalter-Versicherung / Übersicht	• Tierhalter-Versicherung / einzeln	• Tierhalter-Versicherung / Tabelle
• TAM-Profil / Übersicht	• TAM-Profil / einzeln	
• Massenmeldung		
• Arzneimittel (Grunddaten) / Übersicht		
• Arzneimittel (Packung) / Übersicht		
• TAM-Statistik / Übersicht	• TAM-Therapiehäufigkeit, Kennzahlen	
• TAM-Daten (alle)		



Eingabe der Arzneimittel

Arzneimittelverwendung antibakteriell wirksamer Substanzen (TAMG) / Tabelle (zur Info: Grp.4, RS - alle Mitteilungen) 

Urheber:

Tierarzt:

Tierhalter:

Halbjahr:

Nutzungsart:

Suchen Ändern / Speichern Stornieren Seite leeren Erste Seite Seite zurück Seite vor Letzte Seite [zur Übersicht](#)

„Urheber:“ →	Ist der Dritte der Urheber der Meldung, wird seine VVVO-Nummer im Hintergrund automatisch in dieses Feld eingefügt und das Feld wird in der Regel nicht angezeigt.
„Tierarzt:“ →	Die VVVO-Nummer des Tierarztes eintragen.
„Tierhalter:“ →	Eingabe der VVVO-Nr. des Tierhalters. • Sofern zu einem Unternehmen mehrere Betriebsstätten mit einer eigenen Registriernummer gehören, so ist für jede Betriebsstätte die Mitteilung zur Arzneimittelverwendung zu melden.
„Halbjahr:“ →	Das entsprechende Kalenderhalbjahr wählen.
„Nutzungsart:“ →	Die entsprechende Nutzungsart auswählen.

Hinweise:

Wählen Sie während einer längeren Eingabe der Arzneimittel zwischendurch den Button „Ändern/Speichern“, da es vorkommen kann, dass Sie nach Ablauf des Leerlauf timers automatisch aus HIT abgemeldet werden. Sollte dies der Fall sein, sind die zuvor eingegeben Daten erloschen und die Eingabe muss erneut vorgenommen werden.

Eingabe Anzahl
der behandelten
Tiere

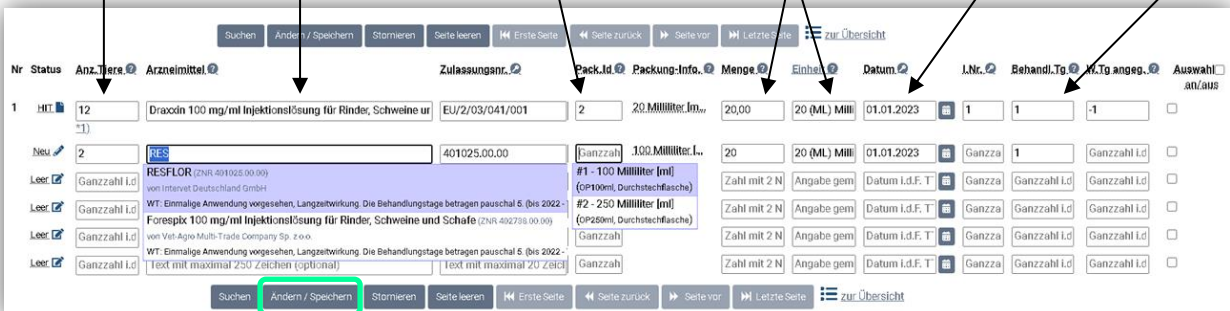
Eingabe bzw.
Auswahl der
Arzneimittel

Auswahl
Packungs-ID

Eingabe/
Auswahl
Gesamt-
menge und
Maßeinheit

Eingabe
Behandlungs-
Abgabe- bzw.
Verschreibungs-
datum

Eingabe
Behand-
lungstage



The screenshot shows the application interface with a table of medication usage. The table has columns for Nr., Status, Anz. Tiere, Arzneimittel, Zulassungsnr., Pack.Id., Packung-Info., Menge, Einheit, Datum, I.Nr., Behandl.Tg., M.Tg. angeg., and Auswahl an/aus. The first row shows a medication entry for Dracoxin 100 mg/ml. The second row shows a medication entry for RESFLOR (ZNR 401025.00.00) with a dropdown menu for dosage options. The 'Ändern / Speichern' button is highlighted with a green box.



„Anz. Tiere“→	Die entsprechende Anzahl der Tiere für die jeweilige Behandlung notieren.
„Arzneimittel“→	<p>Geben Sie die ersten Buchstaben oder die Zulassungsnummer des Arzneimittels ein. Ihnen wird dadurch automatisch das passende Arzneimittel vorgeschlagen, welches dann ausgewählt werden kann.</p> <p><u>Suchen von Antibiotika:</u></p> <ul style="list-style-type: none"> • Sollten keine Antibiotika gefunden werden, versuchen Sie die Eingabe eines kürzeren Namens oder suchen in der „Arzneimittel (Grunddaten)/ Übersicht“ <small>• Arzneimittel (Grunddaten) / Übersicht</small> und kopieren das entsprechende Arzneimittel in die Eingabemaske. • Die Zulassung eines Präparates kann für eine oder mehrere Tierarten vorliegen. Für die Tierarten, für welche eine Zulassung vorliegt, ist ein „J“ in der entsprechenden Spalte der Tierart, in der „Arzneimittel (Grunddaten)/ Übersicht“ eingetragen. <p><u>Nicht gelistete Arzneimittel:</u></p> <ul style="list-style-type: none"> • Die aktuell in Deutschland zugelassenen Antibiotika sind in HI-Tier enthalten. • Wenn ein Antibiotikum „nicht gelistet“ ist, muss dem Name das Zeichen # vorangestellt werden (z.B. #Rucolin) und die Eingabe mit der Schaltfläche BESTÄTIGEN nochmals bestätigt werden.
„Zulassungsnr.“→	Nach Eingabe bzw. Auswahl des Arzneimittels wird die entsprechende Zulassungsnummer automatisch ergänzt. Ansonsten können Sie die Zulassungsnummer in der „ Arzneimittel (Grunddaten)/ Übersicht “ suchen.
„Pack.-Id“→	<p>Auswählen der Packungsgröße, die bei Abgabe oder Anwendung angebrochen bzw. im Ganzen ggf. auch mehrfach abgegeben wurde (z.B. 3x <u>20 Stück</u>).</p> <ul style="list-style-type: none"> • Wenn Sie den Arzneimittelnamen oder die Zulassungsnummer unter „Arzneimittel“ eingegeben haben, wird Ihnen bei einem Klick in das Feld unter „Packungs-Id“ eine Auswahl an unterschiedlichen Verpackungsvarianten zur Auswahl geöffnet. • Die zugehörige Packungs-Id finden Sie auch unter „Arzneimittel (Packung)/“ <small>• Arzneimittel (Packung) / Übersicht</small>
„Menge“→	<ul style="list-style-type: none"> • Tatsächliche Menge, die der Tierarzt angewendet, abgegeben oder verschrieben hat. • Teilmengen einer Packung oder Anzahl der abgegebenen/angewendeten Packungen gemäß Packungs-Id werden hier gemeldet • Restmengenverschreibungen sind durch die Gesamtmenge „0“ darzustellen sowie die Anzahl der behandelten Tiere und Angabe des bereits vormals verschriebenen oder abgegebenen Präparates und dessen Packungs-ID.



„Einheit“→	<p>Auswahl der Maßeinheit.</p> <p><u>Einheit „Stück“:</u></p> <ul style="list-style-type: none"> • Bei z.B. zusammengesetzten Präparaten, Euterinjektoren und Sprays, ist die Angabe der Einheit „Stück" möglich. Bei den betroffenen Präparaten steht jetzt in der Packungsbeschreibung - sichtbar in der Liste im Feld „Packungs-ID" – „alternative Einheit Stück“. <p>Wichtig: Die Angabe Stück bezieht sich auf das kleinste innere Behältnis.</p> <p>→ Bei Tierarzneimitteln in Tablettenform bezieht sich 1 Stück auf eine Tablette.</p> <p>→ Zur intramammären Anwendung bezieht sich 1 Stück auf einen Euterinjektor.</p> <p>→ Die zusammengesetzt sind, bezieht sich 1 Stück auf eine (Durchstech-)Flasche.</p>
„Datum“→	<p>Das Datum des Tages der ersten Anwendung, der Abgabe oder der Verschreibung des Arzneimittels ist zu notieren bzw. aus dem Kalender auszuwählen.</p> <ul style="list-style-type: none"> • Dauert die Behandlung länger als einen Tag, wird dies im Feld „Behandl.Tg" dokumentiert. Alternativ erfolgt für jeden Tag eine getrennte Eingabe mit Behandlungstage=1. • Geht <u>eine</u> Antibiotika-Anwendung über das Ende eines Kalenderhalbjahres hinaus, ist nur eine Mitteilung erforderlich. Die Behandlungstage werden automatisch anhand des Behandlungsdatums (= erster Tag der Anwendung) auf die beiden Kalenderhalbjahre verteilt.
„I.Nr.“→	Die laufende Nummer wird beim Speichern automatisch ergänzt.
„Behandl.Tg“→	Notieren der Behandlungstage, an denen das Arzneimittel verabreicht wurde.
„W.Tg.angeg.“→	<p>Die Wirkungstage werden von HIT automatisch berechnet.</p> <ul style="list-style-type: none"> • Wird das Feld leer gelassen, trägt das System automatisch -1 ein und errechnet die Wirkungstage anhand der hinterlegten Werte. Werden Wirkungstage in Einzelfällen eingesetzt, übernimmt HIT den eingetragenen Wert.

➤ Nach Eingabe der Arzneimittel den Button „Ändern/ Speichern“ wählen.
Erfolgreich gespeicherte Daten sind unter „Status“ erkennbar und lassen sich ebenfalls über „zur Übersicht“ aufrufen.





Suchen Ändern / Speichern Stornieren Seite leeren Erste Seite Seite zurück Seite vor Letzte Seite **zur Übersicht** Seite 1 von 1






Nr	Status	Anz. Tiere	Arzneimittel	Zulassungsanr.	Pack. Id.	Packung-Info.	Menge	Einheit	Datum	I.Nr.	Behandl. Tg.	W.Tg. angeg.	Auswahl an/aus
1	HIT	12	Draxodin 100 mg/ml Injektionslösung für Rinder, Schweine und Pferde	EU/2/03/041/001	2	20 Milliliter Im.	20,00	20 (ML) Mill	01.01.2023	1	1	-1	<input type="checkbox"/>
2	HIT	2	RESFLOR	401025.00.00	1	100 Milliliter L.	20,00	20 (ML) Mill	01.01.2023	1	1	-1	<input type="checkbox"/>

Leeres Feld: Datensatz so in HIT gespeichert 250 Zeichen (optional) Text mit maximal 20 Zeichen Ganzzahl Zahl mit 2 N Angabe gem. Datum Ld.F. T. Ganzzahl Ganzzahl Ld. Ganzzahl Ld.



Anzeige „zur Übersicht“:

Zeile	Aktion	Umschlag	Transit	Halb	Handels	Nutzungsart	Anz.Tiere	Azweimittel	Zulassungsart	Eingangsart	Packgr	UPD	Packung-Info	Vermehrung	Bohrung	Maßeinheit	Menge	Einheit	Datum	Lfr.	Benandl.Tg	WEG	Wirkung.Tg	WTF	WTU
1	 					2023./J	35(RMS)	2	RESFLOR	401025 00.00	2401025	1	100.Milliliter (mL)	0(SA)			20.00	20(ML)	01.01.2023	1	1	-1	5	5	10
2	 					2023./J	35(RMS)	12	Draxoin 300 mg/ml In...	EU/2/03/041/001	2470187	2	20.Milliliter (mL)	0(SA)			20.00	20(ML)	01.01.2023	1	1	-1	5	5	60

 Erste Seite
  Seite zurück
  Seite vor
  Letzte Seite
  Neues Mitteilung
 Seite 1 von 1



Ändern der Daten

Sie können zuvor gemeldete Arzneimittel ändern.

- In der Datenmaske die gewünschten Änderungen erfassen (z. B. Datum, Tieranzahl, Arzneimittel etc.).

The screenshot shows the top navigation bar of the application. The button 'Ändern / Speichern' is highlighted with a green rectangle. Below it, a table lists two entries. The second entry is highlighted with a green rectangle, showing details for 'RESFLOR' with a quantity of '10' and a date of '25.01.2023'.

Nr	Status	Anz.Tiere	Arzneimittel	Zulassungsnr.	Pack.Id	Packung-Info	Menge	Einheit	Datum	L.Nr.	Behandl.Tg	W.Tg
1	HIT	12	Draxxin 100 mg/ml Injektionslösung für Rinder, Schweine und Pferde	EU/2/03/041/001	2	20.Milliliter Injektionslösung	20,00	20 (ML) Milli	01.01.2023	1	1	-1
2	Mod	1	RESFLOR	401025.00.00	1	100.Milliliter Injektionslösung	10	20 (ML) Milli	25.01.2023	1	1	-1

- Den Button „Ändern/ Speichern“ auswählen und die Daten sind sofort gespeichert.

The screenshot shows the same table as before, but now the 'Ändern / Speichern' button is highlighted with a green rectangle. Below the table, a message box is displayed, indicating that the data has been successfully saved.

Ein Hinweis und eine Erfolgsmeldung:
 ⚠ Meldefrist überschritten, Mitteilungen müssen 14 Tage nach Ende des Kalenderhalbjahres erfolgt sein - Verspätungsstage=125
 ✓ (*) Die Meldung wurde ausgeführt und als Änderung abgespeichert.



Stornieren der Daten

Falsche Eingaben können einzeln oder als Gesamtes storniert werden.

- In der Datenmaske unter „Auswahl an/aus“ ein Häkchen des zu stornierenden Datensatzes setzen.
- Den Button „Stornieren“ wählen.

The screenshot shows a data entry form with a table of entries. The 'Stornieren' button is highlighted with a green box. The 'Auswahl an/aus' checkbox for the second entry is also highlighted with a green box.

Nr	Status	Anz.Tiere	Arzneimittel	Zulassungsnr.	Pack.Id	Packung-Info.	Menge	Einheit	Datum	J.Nr.	Behandl.Tg.	W.Tg. angeg.	Auswahl an/aus
1	HIT	12	Dracoxin 100 mg/ml Injektionslösung für Rinder, Schweine u...	EU/2/03/041/001	2	20.Milliliter Im...	20,00	20 (ML) Milli	01.01.2023	1	1	-1	<input type="checkbox"/>
2	HIT	1	RESFLOR	401025.00.00	1	100.Milliliter L...	10,00	20 (ML) Milli	25.01.2023	1	1	-1	<input checked="" type="checkbox"/>

Nach erfolgreicher Stornierung erscheint eine grau hinterlegte Tabelle und der Hinweis „Die Meldung wurde storniert“.

The screenshot shows the data entry form after the 'Stornieren' button has been clicked. The 'Auswahl an/aus' checkbox for the second entry is highlighted with a green box. Below the table, a message box indicates that the entry has been successfully deleted.

Nr	Status	Anz.Tiere	Arzneimittel	Zulassungsnr.	Pack.Id	Packung-Info.	Menge	Einheit	Datum	J.Nr.	Behandl.Tg.	W.Tg. angeg.	Auswahl an/aus
1	HIT	12	Dracoxin 100 mg/ml Injektionslösung für Rinder, Schweine u...	EU/2/03/041/001	2	20.Milliliter Im...	20,00	20 (ML) Milli	01.01.2023	1	1	-1	<input type="checkbox"/>
2	HIT	1	RESFLOR	401025.00.00	1	100.Milliliter L...	10,00	20 (ML) Milli	25.01.2023	1	1	-1	<input checked="" type="checkbox"/>

Ein Hinweis und eine Erfolgsmeldung:
 ⚠ Meldefrist überschritten, Mitteilungen müssen 14 Tage nach Ende des Kalenderhalbjahres erfolgt sein - Verspätungstage=125
 ✓ (*) Die Meldung wurde storniert.

- Sollen alle Daten in der Datenmaske storniert werden, ein Häkchen unter „Auswahl an/aus“ setzen.
- Den Button „Stornieren“ wählen.

The screenshot shows the data entry form with the 'Stornieren' button highlighted with a green box. The 'Auswahl an/aus' checkbox for the second entry is also highlighted with a green box.

Nr	Status	Anz.Tiere	Arzneimittel	Zulassungsnr.	Pack.Id	Packung-Info.	Menge	Einheit	Datum	J.Nr.	Behandl.Tg.	W.Tg. angeg.	Auswahl an/aus
1	HIT	12	Dracoxin 100 mg/ml Injektionslösung für Rinder, Schweine u...	EU/2/03/041/001	2	20.Milliliter Im...	20,00	20 (ML) Milli	01.01.2023	1	1	-1	<input type="checkbox"/>
2	HIT	1	RESFLOR	401025.00.00	1	100.Milliliter L...	10,00	20 (ML) Milli	25.01.2023	1	1	-1	<input checked="" type="checkbox"/>



Nach erfolgreicher Stornierung erscheinen ebenfalls eine grau hinterlegte Tabelle und der Hinweis „Die Meldung wurde storniert“.

Seite 1 von 1

[Suchen](#) [Ändern / Speichern](#) [Stornieren](#) [Seite leeren](#) [Erste Seite](#) [Seite zurück](#) [Seite vor](#) [Letzte Seite](#) [zur Übersicht](#)

Nr.	Status	Anz. Tiere	Arzneimittel	Zulassungsnr.	Pack. Id.	Packung-Info	Menge	Einheit	Datum	I.Nr.	Behandl. To	W.To anson.	Auswahl
1		12	Draxdin 100 mg/ml Injektionslösung für Rinder, Schweine u	EU/2/03/041/001	2	20 Milliliter (mL)	20,00	20	01.01.2023	1	1	-1	<input type="checkbox"/>
2		1	RESFLOR	401025.00.00	1	100 Milliliter (mL)	10,00	20	25.01.2023	1	1	-1	<input type="checkbox"/>
Leer	<input type="checkbox"/>	<input type="text" value="Ganzzahl 1-9"/>	<input type="text" value="Text mit maximal 250 Zeichen (optional)"/>	<input type="text" value="Text mit maximal 20 Zeichen (optional)"/>	<input type="text" value="Ganzzahl"/>	<input type="text" value="Zahl mit 2 N."/>	<input type="text" value="Angabe gem."/>	<input type="text" value="Datum L.d.F. T."/>	<input type="text" value="Ganzza"/>	<input type="text" value="Ganzzahl 1-9"/>	<input type="text" value="Ganzzahl 1-9"/>	<input type="text" value="Ganzzahl 1-9"/>	<input type="checkbox"/>
Leer	<input type="checkbox"/>	<input type="text" value="Ganzzahl 1-9"/>	<input type="text" value="Text mit maximal 250 Zeichen (optional)"/>	<input type="text" value="Text mit maximal 20 Zeichen (optional)"/>	<input type="text" value="Ganzzahl"/>	<input type="text" value="Zahl mit 2 N."/>	<input type="text" value="Angabe gem."/>	<input type="text" value="Datum L.d.F. T."/>	<input type="text" value="Ganzza"/>	<input type="text" value="Ganzzahl 1-9"/>	<input type="text" value="Ganzzahl 1-9"/>	<input type="text" value="Ganzzahl 1-9"/>	<input type="checkbox"/>
Leer	<input type="checkbox"/>	<input type="text" value="Ganzzahl 1-9"/>	<input type="text" value="Text mit maximal 250 Zeichen (optional)"/>	<input type="text" value="Text mit maximal 20 Zeichen (optional)"/>	<input type="text" value="Ganzzahl"/>	<input type="text" value="Zahl mit 2 N."/>	<input type="text" value="Angabe gem."/>	<input type="text" value="Datum L.d.F. T."/>	<input type="text" value="Ganzza"/>	<input type="text" value="Ganzzahl 1-9"/>	<input type="text" value="Ganzzahl 1-9"/>	<input type="text" value="Ganzzahl 1-9"/>	<input type="checkbox"/>
Leer	<input type="checkbox"/>	<input type="text" value="Ganzzahl 1-9"/>	<input type="text" value="Text mit maximal 250 Zeichen (optional)"/>	<input type="text" value="Text mit maximal 20 Zeichen (optional)"/>	<input type="text" value="Ganzzahl"/>	<input type="text" value="Zahl mit 2 N."/>	<input type="text" value="Angabe gem."/>	<input type="text" value="Datum L.d.F. T."/>	<input type="text" value="Ganzza"/>	<input type="text" value="Ganzzahl 1-9"/>	<input type="text" value="Ganzzahl 1-9"/>	<input type="text" value="Ganzzahl 1-9"/>	<input type="checkbox"/>
Leer	<input type="checkbox"/>	<input type="text" value="Ganzzahl 1-9"/>	<input type="text" value="Text mit maximal 250 Zeichen (optional)"/>	<input type="text" value="Text mit maximal 20 Zeichen (optional)"/>	<input type="text" value="Ganzzahl"/>	<input type="text" value="Zahl mit 2 N."/>	<input type="text" value="Angabe gem."/>	<input type="text" value="Datum L.d.F. T."/>	<input type="text" value="Ganzza"/>	<input type="text" value="Ganzzahl 1-9"/>	<input type="text" value="Ganzzahl 1-9"/>	<input type="text" value="Ganzzahl 1-9"/>	<input type="checkbox"/>
Leer	<input type="checkbox"/>	<input type="text" value="Ganzzahl 1-9"/>	<input type="text" value="Text mit maximal 250 Zeichen (optional)"/>	<input type="text" value="Text mit maximal 20 Zeichen (optional)"/>	<input type="text" value="Ganzzahl"/>	<input type="text" value="Zahl mit 2 N."/>	<input type="text" value="Angabe gem."/>	<input type="text" value="Datum L.d.F. T."/>	<input type="text" value="Ganzza"/>	<input type="text" value="Ganzzahl 1-9"/>	<input type="text" value="Ganzzahl 1-9"/>	<input type="text" value="Ganzzahl 1-9"/>	<input type="checkbox"/>
Leer	<input type="checkbox"/>	<input type="text" value="Ganzzahl 1-9"/>	<input type="text" value="Text mit maximal 250 Zeichen (optional)"/>	<input type="text" value="Text mit maximal 20 Zeichen (optional)"/>	<input type="text" value="Ganzzahl"/>	<input type="text" value="Zahl mit 2 N."/>	<input type="text" value="Angabe gem."/>	<input type="text" value="Datum L.d.F. T."/>	<input type="text" value="Ganzza"/>	<input type="text" value="Ganzzahl 1-9"/>	<input type="text" value="Ganzzahl 1-9"/>	<input type="text" value="Ganzzahl 1-9"/>	<input type="checkbox"/>
Leer	<input type="checkbox"/>	<input type="text" value="Ganzzahl 1-9"/>	<input type="text" value="Text mit maximal 250 Zeichen (optional)"/>	<input type="text" value="Text mit maximal 20 Zeichen (optional)"/>	<input type="text" value="Ganzzahl"/>	<input type="text" value="Zahl mit 2 N."/>	<input type="text" value="Angabe gem."/>	<input type="text" value="Datum L.d.F. T."/>	<input type="text" value="Ganzza"/>	<input type="text" value="Ganzzahl 1-9"/>	<input type="text" value="Ganzzahl 1-9"/>	<input type="text" value="Ganzzahl 1-9"/>	<input type="checkbox"/>

[Suchen](#) [Ändern / Speichern](#) [Stornieren](#) [Seite leeren](#) [Erste Seite](#) [Seite zurück](#) [Seite vor](#) [Letzte Seite](#) [zur Übersicht](#)

Ein Hinweis und Eine Erfolgsmeldung:

- ⓘ Meldefrist überschritten, Mitteilungen müssen 14 Tage nach Ende des Kalenderjahres erfolgt sein - Verspätungstage=125
- ✔*1) Die Meldung wurde storniert.

Seite 1 von 1

Für Rückfragen:

Abt. 6 Dezernat 600

arzneimittelueberwachung@lalf.mvnet.de

0385-588-61619

Weitere Informationen unter:

<https://www.lallf.de/tierzucht-futtermittel-veterinaerdienste/tierarzneimittelueberwachung/>

Landesamt für Landwirtschaft, Lebensmittelsicherheit und Fischerei Mecklenburg-Vorpommern

Post: Postfach 10 20 64 18003 Rostock

Haus: Thierfelderstr. 18 18059 Rostock

Tel. 0385-588-61000

Mail: poststelle@lallf.mvnet.de Internet: www.lallf.de

